#### CORTE/CUT

- 1.- Pieza superior. 1 Corte
- 2.- Pieza del costado. 1 Corte con tela doblada
- 3.— Ala del sombrero. 1 Corte con tela doblada —Forro: Cortar las piezas 1 y 2
- to provide Valence Val
- 1.- Upper part. 1 Cut
- 2.-Side piece. 1 Cut with folded fabric
- 3.- Brim of the hat. 1 Cut with folded fabric
- -Lining: Out pieces 1 and 2

## CONFECCIÓN/MAKING

v forro

A.— Coser la pieza del costado a la pieza superior, en tela y en forro

B. – Preparar el ala del sombrero. Encarar los derechos, coser y dar vuelta. Pasar pespunte si lo desea C. – Coser el ala de sombrero a la pieza del costado, tela

A.— Sew the piece from the side to the top piece, in fabric and lining

B.— Prepare the brim of the hat. face the rights of the fabric, sew and turn. Pass backstitch if desired C.— Sew the hat brim to the side piece, in fabric and lining



CODIGO M-103

SOMBRERO PESCADOR / FISHING

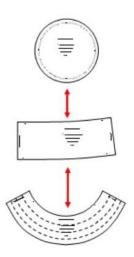
# MATERIALES/MATERIALS

Tela : Lonas Tela para forro

Fabric: Canvases Fabric for lining

### TELA Y CONSUMO/GENDER TOTAL

Para la T-S (30 cms) aprox. Cortes, en tela de 1,50 mts de ancho











 $\mathbb{XS}$ 

S

М

L





- Matrices para Maquinas Bordadoras. Encuentra PES, JEFF, XXX
- Patrones Impresos, adquiere tus compras online con despachos a todo Chile.
- Encuentra puntos de ventas mas cercanos. Servicios, Articulos y mas en un solo lugar.











- PATRONES INCLUYEN 1 CENTIMETRO DE COSTURA PARA CORTAR Y ARMAR
- -CONFIGURE SU IMPRESORA AL MISMO FORMATO DE HOJA QUE ELIGIO
- -PATTERNS INCLUDE 1 CENTIMETER OF SEWING TO CUT AND ASSEMBLE
- -CONFIGURE YOUR PRINTER TO THE SAME PAPER FORMAT YOU CHOOSE





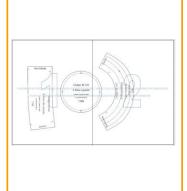




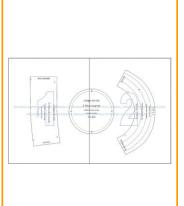
## **ARMADO DE LAS HOJAS POR TALLAS**

PAPER ASSEMBLY















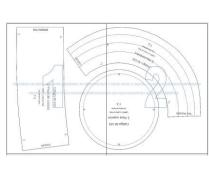




XS







M

